



UNIVERSITAS
Dinamika
Dynamic Movement Towards Excellence



Panduan UTS ONLINE

untuk MAHASISWA



Disiapkan Oleh:

Administrasi Akademik dan Kemahasiswaan
(**AAK**) dan Pengembangan Dan Penerapan
Teknologi Informasi (**PPTI**)

M.M. **Sekar** Dewanti, S.E. | **Rahman** Nur Hadi, S.Kom |
Erwin Sutomo, S.Kom., M.Eng.





PENGANTAR

- Panduan UTS Online ini dibuat sebagai bagian dari kuliah online untuk matakuliah tertentu saja
- UTS Online pada semester 221 berbentuk **essay** dan bersifat **terbuka**.
- Mahasiswa melakukan unduh **soal** dan unggah **jawaban** UTS melalui **Brilian**.
- **Email jawaban UTS** akan dikirim **setelah** waktu UTS habis.

WAKTU UTS



- Terdapat **3 pembagian waktu** dalam pengerjaan UTS Online.
- Soal UTS dapat **diunduh 5 menit sebelum** jadwal UTS.
- Jawaban soal UTS **diunggah maksimal 5 menit setelah** jadwal UTS berakhir.
- Setelah unggah jawaban, lakukan validasi jawaban.
- Setelah waktu validasi selesai, Mahasiswa **tidak dapat** unggah jawaban.

Pastikan **unggah** jawaban **sebelum** waktu validasi selesai.

Perhatikan **contoh** pada **timeline** diatas 😊👉



AKSES UTS

Mahasiswa login melalui Gate kemudian akses Sicyca, lihat jadwal ujian.

Dashboard Akademik Keuangan Perpustakaan E-Resource PPTA Komunitas Angket Publikasi Humas Feedback

KRS | KHS | Sisa Matakuliah | **Jadwal Ujian** | Histori | Materi Kuliah | Kalender Akademik | Administrasi Mahasiswa

1

JADWAL UJIAN TENGAH SEMESTER (UTS)

Hari, Tanggal	Waktu	Ruang	Matakuliah (Kelas)	Keterangan	Brilian
Selasa, 28 Apr 2020	14:50 - 16:00	M505	Perencanaan Strategis Teknologi Informasi (P1)		Site
Selasa, 05 Mei 2020	08:00 - 10:00	B.701	Pengujian Aplikasi Sistem Informasi (P2)		
Kamis, 14 Mei 2020	14:00 - 16:00	BB	Praktikum Pemrograman Web (P1) (DWBS02)		

2

Brilian
Site

Save PDF Print

1. Pada jadwal UTS klik [Site] pada kolom [Brilian].
2. Setelah itu akan muncul halaman UTS.
3. Unduh soal dapat dilakukan **5 menit sebelum** jadwal UTS dimulai (perhatikan petunjuk di halaman 2).



HALAMAN UTS

UTS Perencanaan Strategis Teknologi Informasi

1

Kelas: P1

Waktu ujian: Rabu, 29 April 2020 10:15:00

Prodi: 41010

Durasi: 60 menit

Dosen: Erwin Sutomo

Nim:

Nama:

Ujian belum dimulai

2

1. Setelah halaman UTS muncul, maka ada informasi tentang UTS.
2. Apabila UTS **belum** waktunya maka akan muncul tampilan “**Ujian belum dimulai**”.



UNDUH SOAL

UTS Perencanaan Strategis Teknologi Informasi

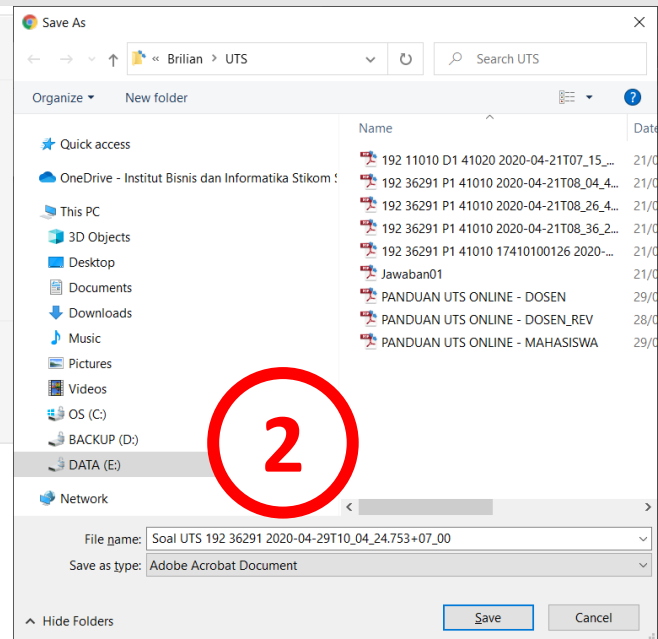
Kelas: P1
Prodi: 41010
Dosen: Erwin Sutomo
Waktu ujian: Rabu, 29 April 2020 10:15:00
Durasi: 60 menit

Nim:
Nama:

1

Ujian belum dimulai
Waktu tenggang unduh soal
00:04:26

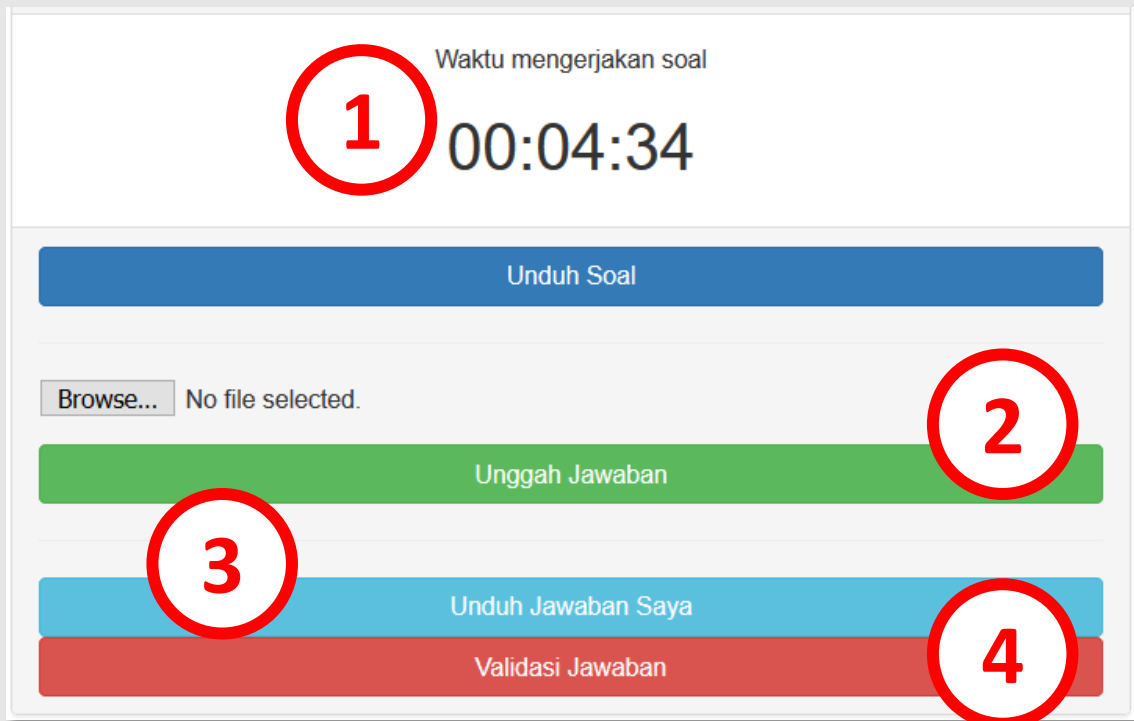
Unduh Soal



1. Saat **5 menit sebelum** jadwal UTS mulai, soal UTS **sudah bisa diunduh**, tombol [**Unduh Soal**] aktif berwarna biru.
2. Tekan tombol [**Unduh Soal**] untuk menyimpan soal. Tentukan **lokasi penyimpanan** file soal UTS untuk **memudahkan pengerjaan**.



WAKTU MENGERJAKAN UTS



Waktu mengerjakan soal

1 00:04:34

Unduh Soal

Browse... No file selected.

2 Unggah Jawaban

3 Unduh Jawaban Saya

4 Validasi Jawaban

1. Setelah waktu UTS dimulai, maka akan muncul **timer durasi** mengerjakan soal UTS.
2. Tampil [**Unggah Jawaban**] untuk **unggah** jawaban yang sudah selesai.
3. Tampil [**Unduh Jawaban Saya**] untuk **memastikan** jawaban yang diunggah sudah benar.
4. Tampil [**Validasi Jawaban**] untuk unggah jawaban yang sudah pasti. Setelah validasi maka Mahasiswa **tidak bisa** unggah jawaban lagi.



UNGGAH JAWABAN

Waktu mengerjakan soal

00:04:34

Unduh Soal

1 Browse... No file selected.

Unggah Jawaban

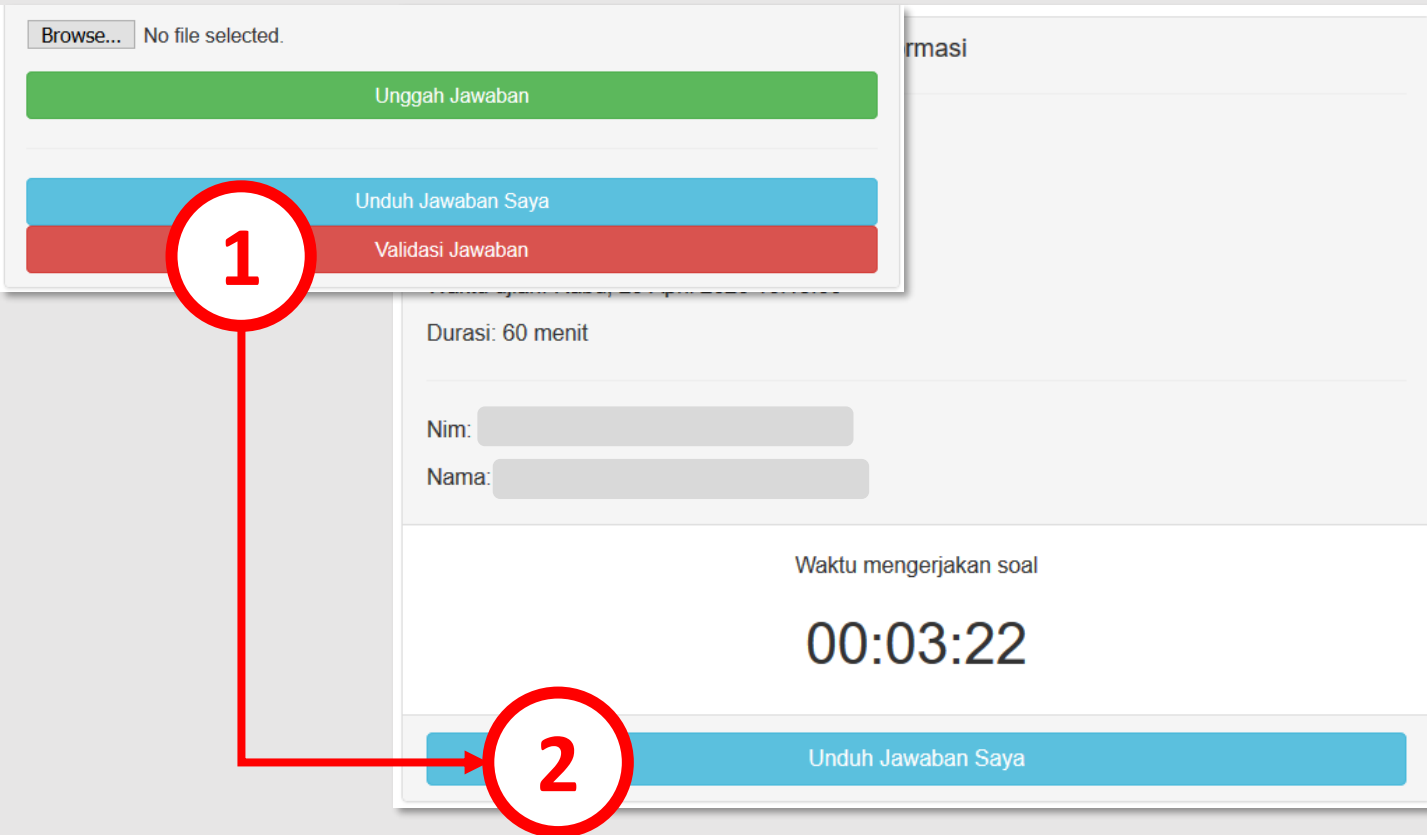
Browse... UTS-Jawaban-17410100126.pdf **2**

Unggah Jawaban **3**

1. Tekan [**Browse**] untuk memilih file jawaban yang akan diunggah.
2. Pastikan nama file **muncul** disisi **kanan** [**Browse**].
3. Tekan [**Unggah Jawaban**].
4. Jika yakin jawaban sudah betul, tekan [**Validasi jawaban**].
5. **Sebelum** menekan [**Validasi Jawaban**], Mahasiswa masih **dapat mengulang unggah** jawaban.



VALIDASI JAWABAN



The screenshot shows a web interface for answer validation. At the top left, there is a file upload section with a 'Browse...' button and the text 'No file selected.' Below this are three buttons: 'Unggah Jawaban' (green), 'Unduh Jawaban Saya' (blue), and 'Validasi Jawaban' (red). A red circle with the number '1' is placed over the 'Validasi Jawaban' button. A red line connects this circle to a second red circle with the number '2', which is placed over the 'Unduh Jawaban Saya' button in a lower section of the interface. The lower section also contains a timer labeled 'Waktu mengerjakan soal' showing '00:03:22', and input fields for 'Nim:' and 'Nama:'. The text 'Informasi' is partially visible on the right side of the interface.

1. Apabila **jawaban** sudah **fix**, tekan [**Validasi Jawaban**]. Setelah itu, Brilian akan mengirim **email jawaban UTS** ke Mahasiswa
2. Setelah itu **hanya** tersisa [**Unduh Jawaban Saya**] untuk **unduh jawaban terakhir** yang dikirim.



WAKTU UTS HABIS

UTS Perencanaan Strategis Teknologi Informasi

Kelas: P1
Prodi: 41010
Dosen: Erwin Sutomo
Waktu ujian: Rabu, 29 April 2020 10:15:00
Durasi: 60 menit

Nim:
Nama:

Waktu ujian habis
Waktu tenggang unggah jawaban

00:04:49

1 Unduh Jawaban Saya

UTS Perencanaan Strategis Teknologi Informasi

Kelas: P1
Prodi: 41010
Dosen: Erwin Sutomo
Waktu ujian: Rabu, 29 April 2020 10:15:00
Durasi: 60 menit

Nim:
Nama:

2 Waktu ujian habis

1. Apabila waktu UTS **belum habis**, tombol [**Unduh Jawaban Saya**] masih ada.
2. Saat **waktu UTS habis** maka akan tampil “Waktu ujian habis”. Tombol [**Unduh Jawaban Saya**] menghilang.



TERIMA KASIH

Untuk informasi dan bantuan
tentang UTS online saat ini
silahkan hubungi:



Helpdesk PPTI **031 8707642**
Official BAAK **0813 3608 3670**



BRING
SOLUTIONS,
NOT
PROBLEMS

(Young an UTP, 2012)



designed by www.ppti.com
sketch courtesy of www.ppti.com